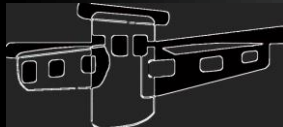


Portal de Educación

Alumnado
IES Fuentesauco



IES Fuentesauco

Junta de Castilla y León

educacyl Portal de Educación

Información On-line para la Comunidad Educativa de Castilla y León

Buscador

Acceso privado

Educacyl Alumnado Profesorado Familias Universidad

Campaña de concienciación a la Comunidad Educativa sobre las actuaciones de salud pública frente al COVID-19 en Castilla y León.

PROTEGERTE DEL COVID-19 ESTÁ EN TUS MANOS

→ Protegerte del COVID-19 está en tus manos

Seguir leyendo →

Escribe aquí para buscar

Opciones de acceso a tus aplicaciones educativas

- Portal de Educación
(Accedes a las aplicaciones de Microsoft y al aula virtual)
nombre.aplap2
- Web del instituto IES Fuentesauco
(Solo accedes al aula virtual)
nombre.aplap2
- Web aplicaciones de Microsoft
(Solo accedes a las aplicaciones de Microsoft)
nombre.aplap2 @educa.jcyl.es

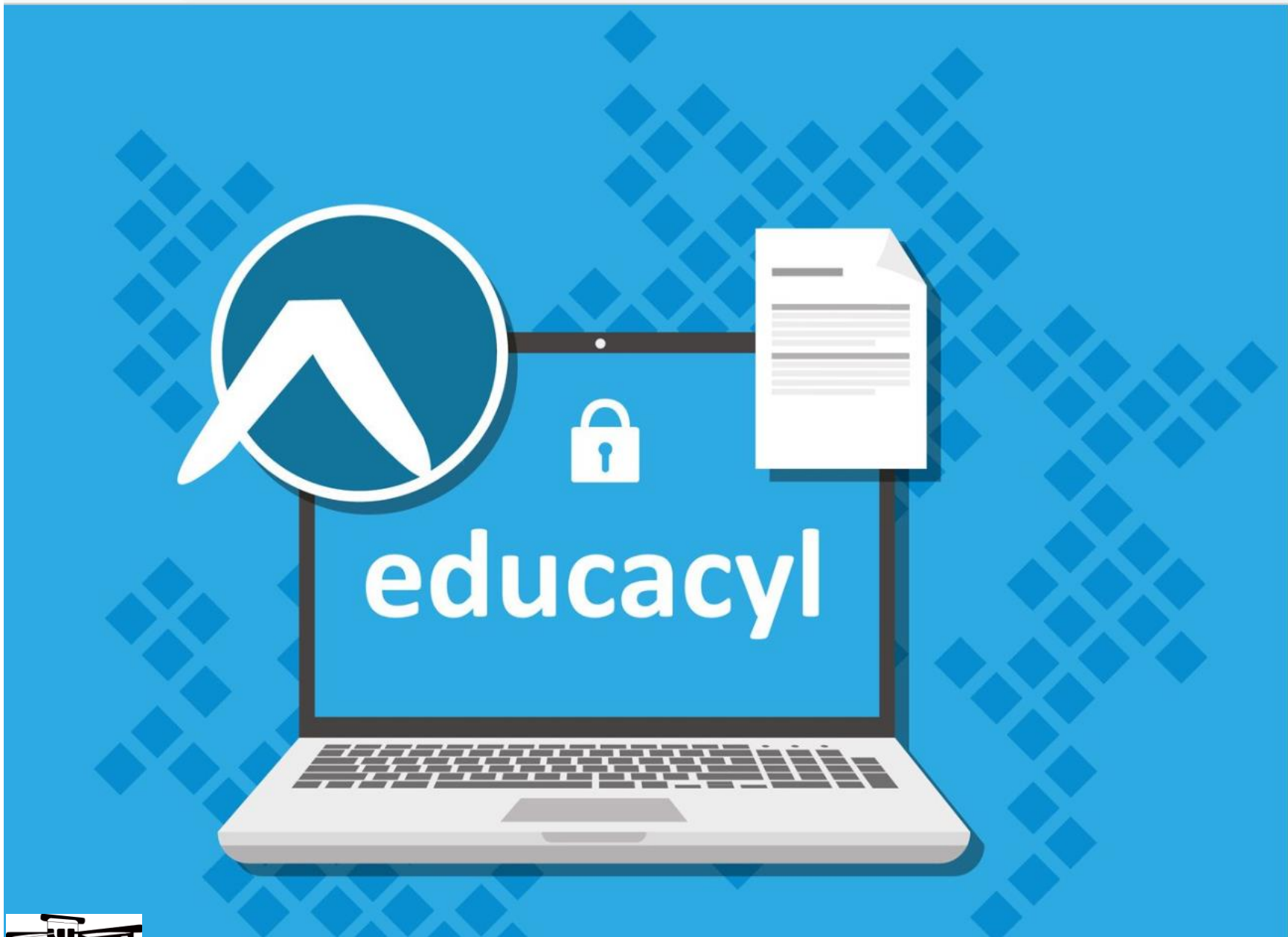


Portal de Educación

Vamos a aprender a manejar las aplicaciones que tienes en el Portal de Educación de la JCYL. Para ello necesitas tu usuario y tu contraseña, con ellas podrás acceder a tu zona privada haciendo clic sobre el botón “Acceso privado”:

<https://www.educa.jcyl.es>






Nombre de Usuario y Contraseña.

alguien@example.com **nombre.aplap2**

Contraseña **xxxxxxxxxx**

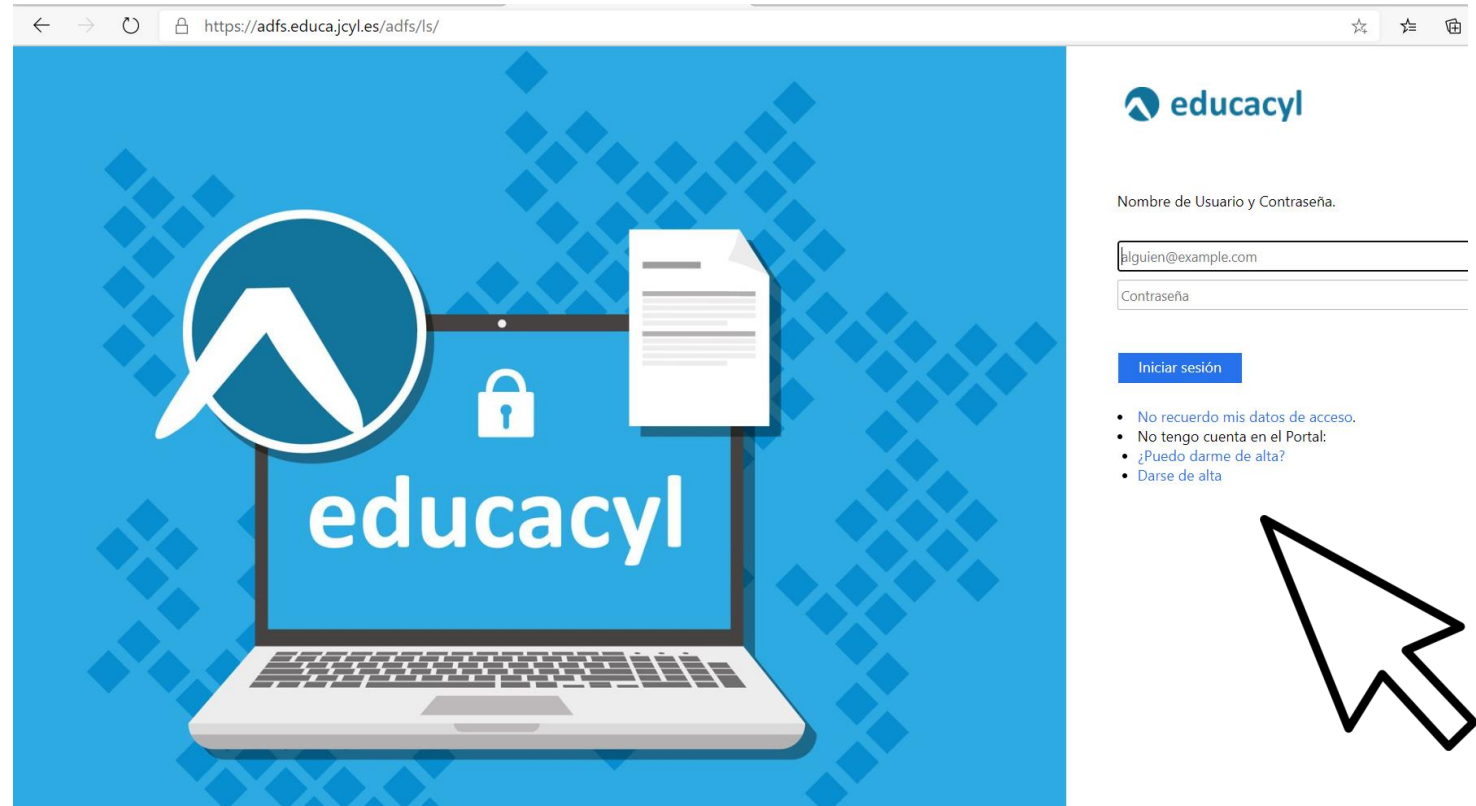
Iniciar sesión

- [No recuerdo mis datos de acceso.](#)
- [No tengo cuenta en el Portal:](#)
- [¿Puedo darme de alta?](#)
- [Darse de alta](#)



Usa tu nombre de usuario y contraseña

Desde aquí puedes recuperar tu clave de acceso, pero con la ayuda de tus padres si eres menor de 14 años, pues necesitarás su DNI y su correo de recuperación.



The screenshot shows a web browser window with the URL <https://adfs.educacyl.es/adfs/ls/>. The main content area features a blue background with a pattern of small blue squares. In the center, there is a laptop with the word "educacyl" on its screen. Above the laptop, there is a circular icon with a white arrow pointing up, a padlock icon, and a document icon. To the right of the laptop, there is a login form with the following elements:


- The "educacyl" logo at the top.
- The text "Nombre de Usuario y Contraseña."
- A text input field containing "alguien@example.com".
- A text input field labeled "Contraseña".
- A blue button labeled "Iniciar sesión".
- A list of links:
 - [No recuerdo mis datos de acceso.](#)
 - [No tengo cuenta en el Portal:](#)
 - [¿Puedo darme de alta?](#)
 - [Darse de alta](#)

A large black mouse cursor arrow is pointing towards the bottom right of the login form.



Mis datos: correo de recuperación

Comprueba el correo de recuperación



The screenshot shows the 'educacyl Portal de Educación' website. The header includes the logo of the Junta de Castilla y León and a search bar. The user is logged in as 'M. AURORA PEREZ FONSECA'. The 'Mis datos' link is highlighted with a yellow circle. A modal window titled 'Modificación de datos personales' is open, showing fields for Login, Nombre completo, Dirección de e-mail, Correo personal, and Código verificación. The 'Correo personal' field, containing 'aurorafon@gmail.com', is highlighted with a yellow circle. The modal also includes instructions on how to change the recovery email and buttons for 'Enviar código' and 'Cambiar correo'.

Junta de Castilla y León

educacyl Portal de Educación

Información On-line para la Comunidad Educativa de Castilla y León

Buscador Buscar Búsqueda avanzada

Datos del usuario

M. AURORA PEREZ FONSECA

Mis datos Cerrar sesión

Acceso a mi zona privada

Educacyl Alumnado Profesorado Familias

Campana de concienciación a la Comunidad Educativa sobre las actuaciones de salud pública frente al COVID-19 en Castilla y León.

PROTEGERTE DEL COVID-19 ESTÁ EN TUS MANOS

→ Protegerte del COVID-19 está en tus manos

Seguir leyendo →

Castilla y León.

Menú

IES Tierras de Abadengo

Modificación de datos personales

Desde esta pantalla podrá consultar sus datos personales, así como modificar su correo de recuperación de contraseña, y acceder al cambio de contraseña de acceso al portal.

Para cambiar su correo de recuperación de contraseña deberá pulsar el botón de "Enviar código" para recibir en dicho correo un código. Cópelo en la casilla correspondiente y pulse el botón "Cambiar correo".

Recuerde que no podrá especificar direcciones del dominio @educa.jcyl.es.

Login:

Nombre completo:

Dirección de e-mail:

Correo personal:

Código verificación:

Enviar código Cambiar correo

Acceso a cambio de contraseña



Mis datos: cambio de contraseña

Antes de cambiar tu contraseña puedes ver la propuesta de [OSI](#) (Oficina de Seguridad del Internauta) para crear una contraseña segura y fácil de recordar.

Pincha sobre la imagen para ver el vídeo.



Comprueba tu contraseña

Tu contraseña no es segura si puede ser averiguada mediante un ataque de fuerza bruta o se encuentra en una base de datos de contraseñas filtradas.


No recopilamos ni almacenamos las contraseñas. [Más información](#)



Comprueba tu contraseña



Mis datos: cambio de contraseña



Junta de
Castilla y León

educacyl Portal de Educación

Información On-line para la Comunidad Educativa de Castilla y León

[Búsqueda avanzada](#)

Datos del usuario

M. AURORA PEREZ FONSECA

Mis datos Cerrar sesión

 Acceso a mi zona privada

Educacyl Alumnado Profesorado Familias



Campaña de concienciación a la Comunidad Educativa sobre las actuaciones de salud pública frente al COVID-19 en Castilla y León.

PROTEGERTE DEL COVID-19 ESTÁ EN TUS MANOS

→ Protegerte del COVID-19 está en tus ma

Modificación de datos personales

Desde esta pantalla podrá consultar sus datos personales, así como modificar su correo de recuperación de contraseña, y acceder al cambio de contraseña de acceso al portal.

Para cambiar su correo de recuperación de contraseña deberá pulsar el botón de "Enviar código" para recibir en dicho correo un código. Cópielo en la casilla correspondiente y pulse el botón "Cambiar correo". Recuerde que no podrá especificar direcciones del dominio @educa.jcyl.es.

Login:

Nombre completo:

Dirección de e-mail:

Correo personal:

Código verificación:

Acceso a cambio de contraseña



Actualizar contraseña

Contraseña anterior **xxxxxxxxxx**

Nueva contraseña **F53nt3s15c4+**

Confirmar la nueva contraseña **F53nt3s15c4+**

Introduzca su identificador con el formato **nombre_apellido_portal@educa.jcyl.es**. Una vez finalizado el proceso cierre la ventana o pestaña.

Zona de usuario

Esta es tu área privada desde donde tienes acceso a las distintas aplicaciones que vamos a usar para las clases.



Aplicaciones de Microsoft



Correo Electrónico

Acceso web



OneDrive

OneDrive

1 TB en la nube



Office 365

Office 365




MS Teams - Educacyl

























Identificate con tu usuario
seguido de @educa.jcyl.es



Aplicaciones de Microsoft

 **Educacyl** Office 365

Office 365 [Todas las aplicaciones](#) [Trucos y sugerencias](#)

 Calendario Planee y comparta horas de reuniones...	 Class Notebook Organice sus planes de lecciones en...	 Contactos Organice la información de contacto...	 Delve Obtenga conclusiones personales e i...
 Dynamics 365 Rompa las barreras entre las aplicacio...	 Excel Descubra datos, conéctese a ellos, m...	 Forms Crea encuestas, cuestionarios y sond...	 Kaizala Una aplicación de chat móvil sencilla ...
 OneDrive Almacene sus archivos en un único si...	 OneNote Captura y organiza las notas en todos...	 Outlook Correo electrónico de categoría empr...	 Planner Cree planes, organice y asigne tareas,...
 Power Apps Crea aplicaciones móviles y web con l...	 Power Automate Cree flujos de trabajo entre aplicacio...	 PowerPoint Diseñe presentaciones profesionales.	 Project Desarrolle planes de proyecto, asigne...
 SharePoint Comparta y administre el contenido, ...	 Staff Notebook Colabore con los profesores y con el ...	 Stream Comparta videos de clases, reuniones...	 Sway Cree y comparta informes interactivo...
 Teams El espacio de trabajo para equipos pe...	 To Do Realiza un seguimiento de tus tareas ...	 Whiteboard Idee y colabore en un lienzo de form...	 Word Demuestre sus habilidades para la es...



Moodle JCYL: aula virtual



Aula Virtual



Acceso al aula virtual desde la web del instituto



C/ Esteban Laguna s/n - Fuentesauco - 49400 (Zamora)
Tf y Fax: 980600231 - 980601007



Acceso al aula virtual desde la [web del instituto](#)

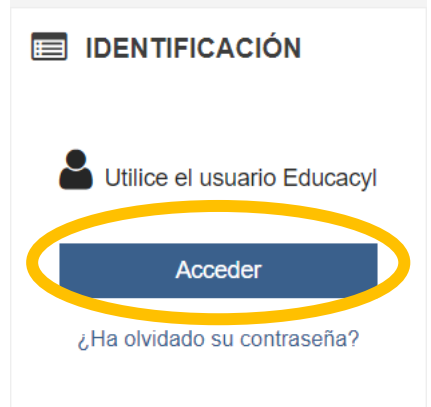
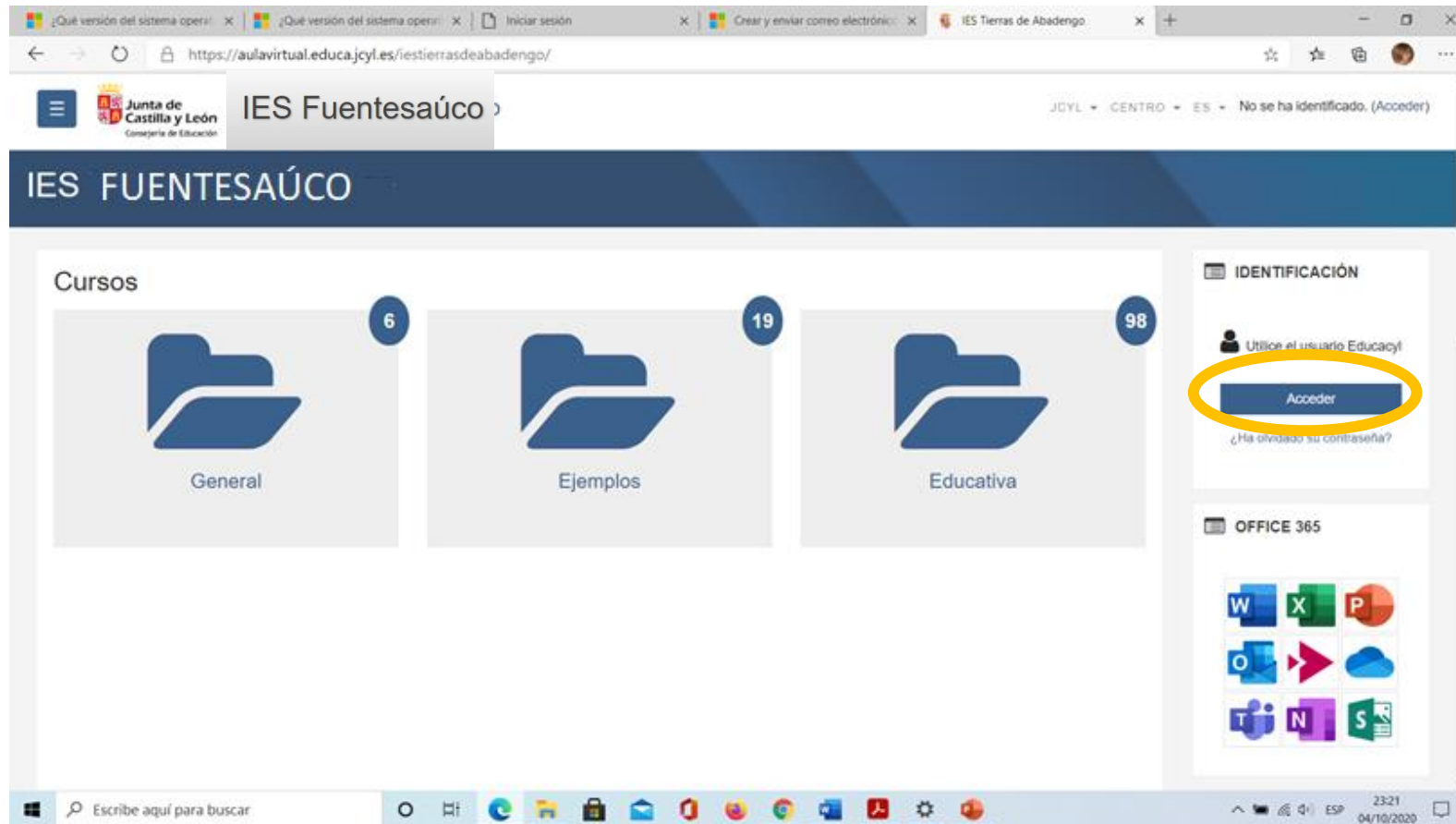
Haz clic en el botón “Sitio web”



Haz clic en “aula virtual”



Usa tu usuario y contraseña para acceder





Nombre de Usuario y Contraseña.

alguien@example.com **nombre.aplap2**

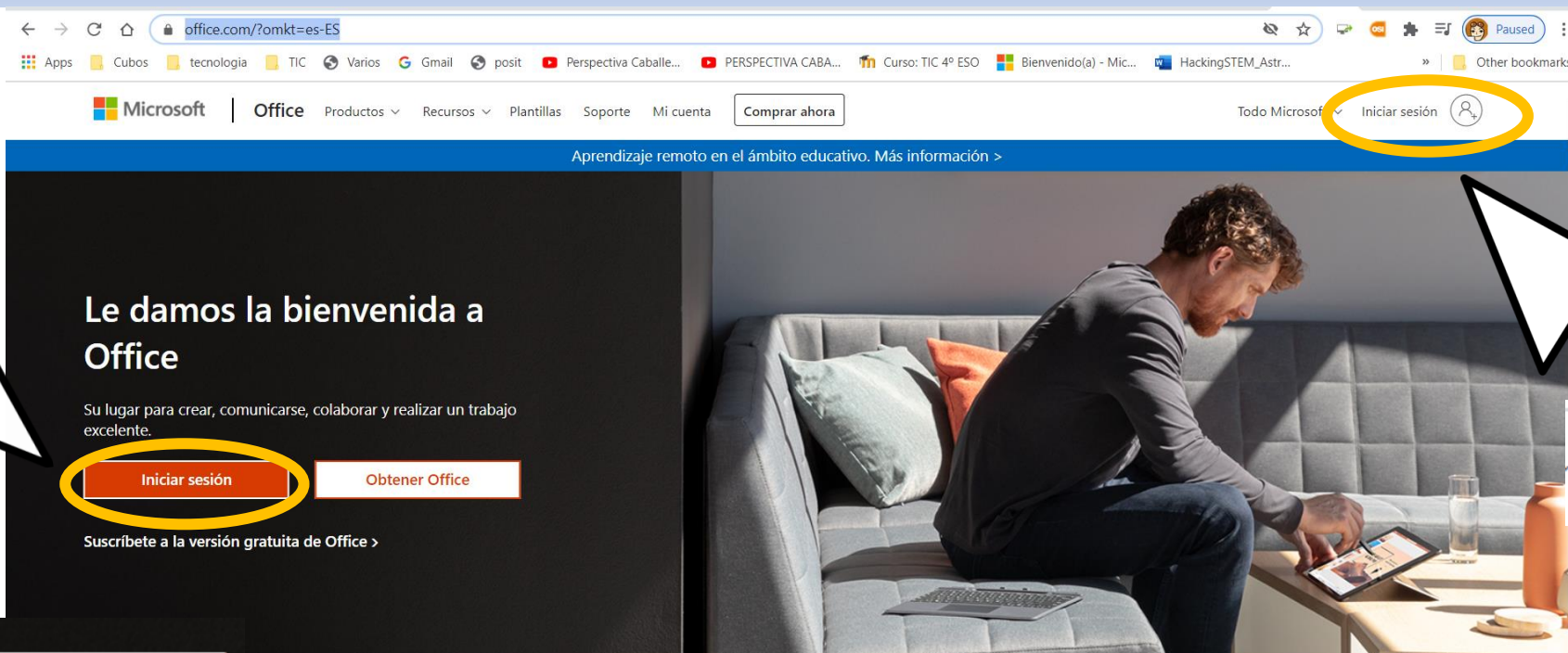
Contraseña **xxxxxxxxxx**

Iniciar sesión

- [No recuerdo mis datos de acceso.](#)
- [No tengo cuenta en el Portal:](#)
- [¿Puedo darme de alta?](#)
- [Darse de alta](#)



Acceso a las aplicaciones de Microsoft



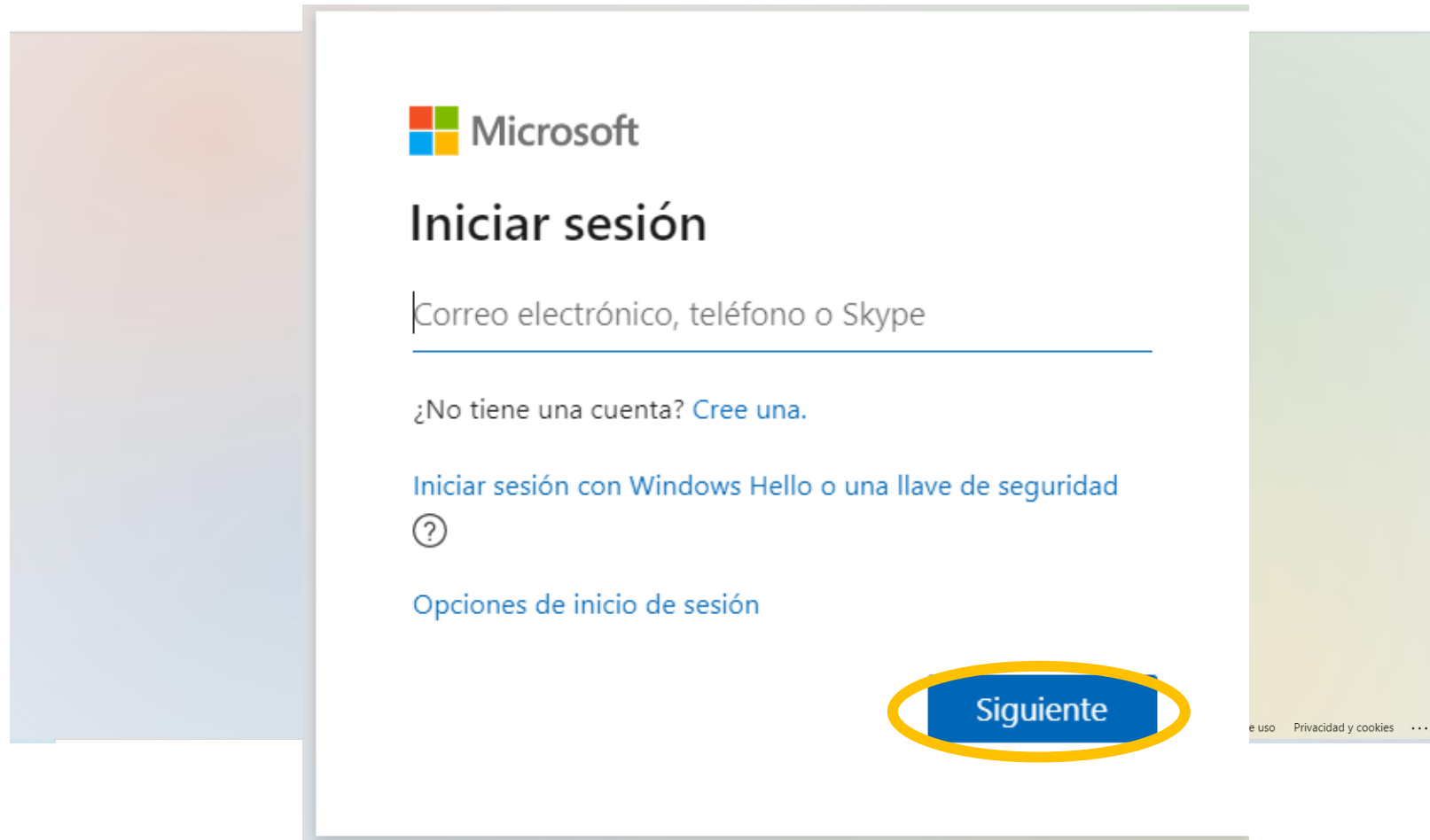
The screenshot shows the Microsoft Office website interface. The browser's address bar displays 'office.com/?omkt=es-ES'. The navigation bar includes the Microsoft logo, 'Office', and links for 'Productos', 'Recursos', 'Plantillas', 'Soporte', and 'Mi cuenta'. A 'Comprar ahora' button is also present. On the right side of the navigation bar, the 'Iniciar sesión' link and its corresponding user icon are circled in yellow, with a large white mouse cursor pointing at them. The main content area features a dark background with the text 'Le damos la bienvenida a Office' and a description: 'Su lugar para crear, comunicarse, colaborar y realizar un trabajo excelente.' Below this, the 'Iniciar sesión' button is circled in yellow, with a white mouse cursor pointing at it. To the right of this button is the 'Obtener Office' button. At the bottom of the main content area, there is a link: 'Suscríbete a la versión gratuita de Office >'. On the right side of the page, there is a large image of a man sitting on a couch using a tablet. Below this image, the 'Iniciar sesión' link and its user icon are repeated. A large white mouse cursor is also pointing at this second 'Iniciar sesión' link. A separate orange button with the text 'Iniciar sesión' is shown in the bottom left corner of the screenshot area.

Inicia sesión para usar tus aplicaciones de productividad favoritas desde cualquier dispositivo



Debes escribir tu

nombre.ap1ap2@educa.jcyl.es

A screenshot of the Microsoft login page. At the top left is the Microsoft logo. Below it is the heading "Iniciar sesión". Underneath is a text input field with the placeholder text "Correo electrónico, teléfono o Skype". Below the input field is a link that says "¿No tiene una cuenta? Cree una.". Further down is a link that says "Iniciar sesión con Windows Hello o una llave de seguridad" followed by a question mark icon. Below that is a link that says "Opciones de inicio de sesión". At the bottom right, there is a blue button with the text "Siguiente" in white, which is circled with a yellow oval. At the very bottom of the page, there is a small footer with the text "e uso Privacidad y cookies ...".

Microsoft

Iniciar sesión

Correo electrónico, teléfono o Skype

¿No tiene una cuenta? [Cree una.](#)

[Iniciar sesión con Windows Hello o una llave de seguridad](#)
?

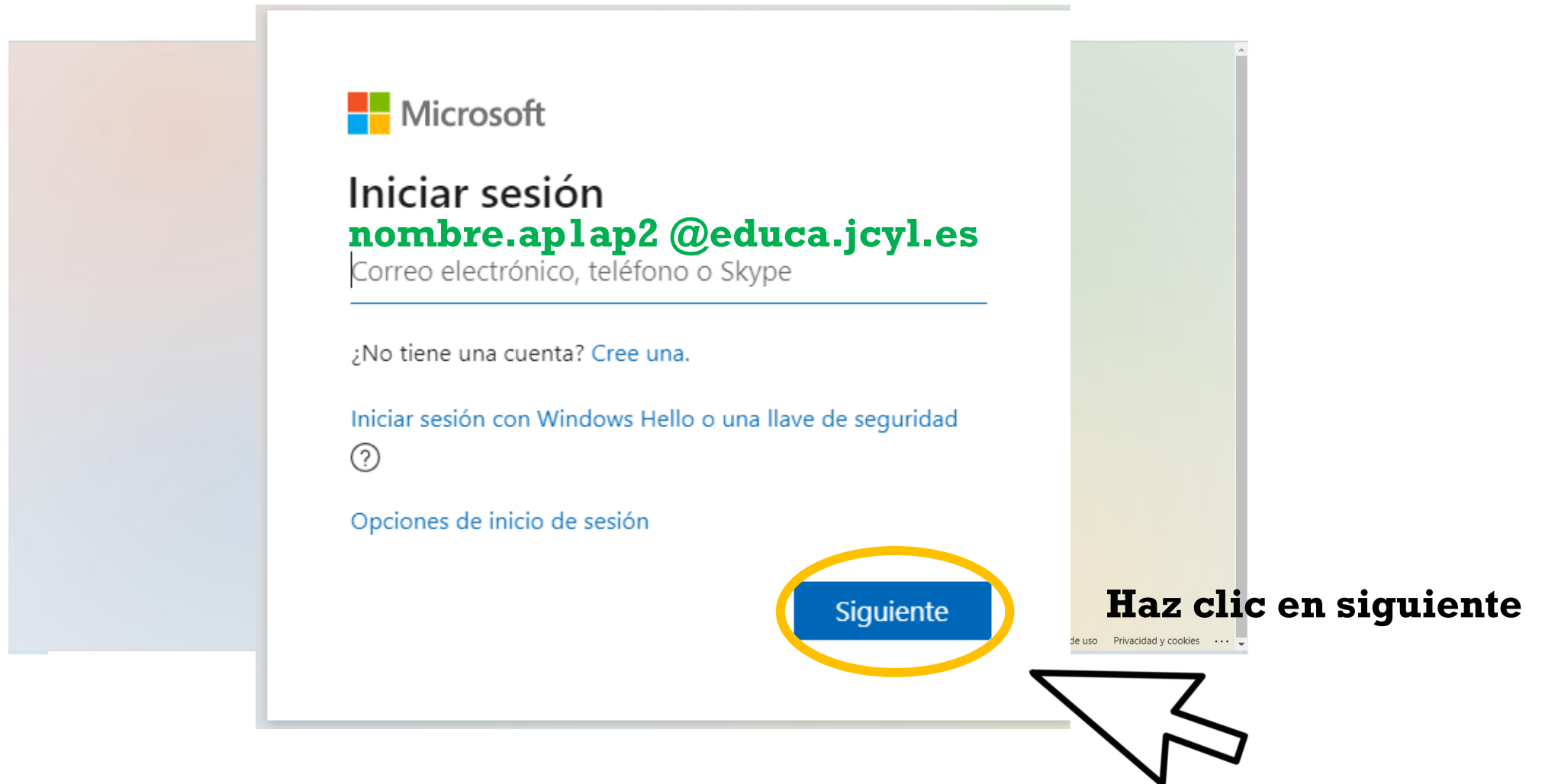
[Opciones de inicio de sesión](#)

Siguiente

e uso Privacidad y cookies ...



Debes escribir tu **nombre.aplap2 @educa.jcyl.es**



The image shows a Microsoft login interface. At the top is the Microsoft logo. Below it, the text 'Iniciar sesión' is followed by the email address 'nombre.aplap2 @educa.jcyl.es' in green. Underneath the email is a placeholder text 'Correo electrónico, teléfono o Skype'. Below this, there are three links: '¿No tiene una cuenta? Cree una.', 'Iniciar sesión con Windows Hello o una llave de seguridad', and 'Opciones de inicio de sesión'. At the bottom right, a blue button labeled 'Siguiete' is circled in yellow. A large black arrow points to this button. To the right of the button, the text 'Haz clic en siguiente' is written. At the bottom left of the page, there is a small icon of a school building.

Microsoft

Iniciar sesión
nombre.aplap2 @educa.jcyl.es
Correo electrónico, teléfono o Skype

¿No tiene una cuenta? [Cree una.](#)

[Iniciar sesión con Windows Hello o una llave de seguridad](#)

[?](#)

[Opciones de inicio de sesión](#)

Siguiete

Haz clic en siguiente



Nos lleva de nuevo a la página de educacyl



Nombre de Usuario y Contraseña.

maperezf@educa.jcyl.es

Contraseña

F53nt3s15c4+

Iniciar sesión

- [No recuerdo mis datos de acceso.](#)
- [No tengo cuenta en el Portal:](#)
- [¿Puedo darme de alta?](#)
- [Darse de alta](#)

Escribe tu contraseña
Y ya puedes iniciar la sesión

